

113 學年度

宜蘭區高級中等學校

免試入學網站作業系統平臺

國中學校操作手冊

(學生端)



目 錄

免試系統操作流程	II
壹、國中學生端選填志願系統操作說明	1
一、 基本功能	1
(一) 登入系統	1
(二) 修改密碼	2
(三) 忘記密碼	3
(四) 資訊安全宣告	4
二、 免試志願選填功能	5
(一) 適性輔導問卷調查	5
(二) 查詢比序積分資料	6
(三) 個別序位查詢服務	7
(四) 免試志願選填	8
(五) 查詢我的免試志願資料	11
(六) 列印報名表(草稿)	12
(七) 查詢報名狀態	13
(八) 學生線上查榜功能	13



免試系統操作流程



*** * * 貼心提醒 * * ***

- 首先確認您當前使用的電腦環境(瀏覽器是否支援系統操作、彈跳視窗是否開啟、列印功能是否正常連接印表機.....)。
- 本系統適用 Chrome 及 Edge 以上版本瀏覽器，建議您使用 Chrome 操作本系統。
- 依宜蘭區高級中等學校免試入學委員會公告網址連結本系統。
- 帳號、密碼由國中承辦人員建置，如有疑問請洽詢國中承辦人員。
- 首次登入系統，務必更改登入密碼，才可使用其它功能。
- 密碼變更成功，系統會自動登出，請以新密碼登入。※務必熟記密碼※
- 忘記登入密碼，請洽詢國中承辦人員或宜蘭區免試入學委員會。

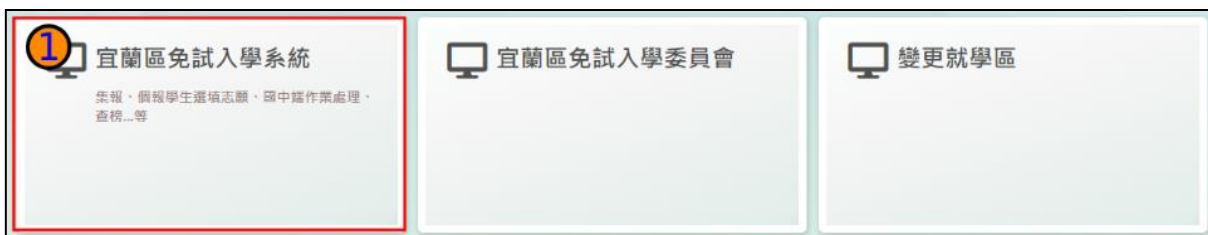
壹、國中學生端選填志願系統操作說明

一、基本功能

(一) 登入系統

本系統提供各種宜蘭區國中升學入學管道之連結，請依本次作業連結至宜蘭區免試入學管道。

1. 點選宜蘭區免試入學



2. 點選登入





3. 點選 集體報名學生

❶ 請選擇您要登入的身分。

 國中學校 承辦人員 <small>1. 國中端作業處理...等</small>	 國中 輔導老師 <small>1. 國中輔導老師作業處理...等</small>	 高級中等學校 承辦人員 <small>1. 高中職端作業處理...等</small>	 集體 報名學生 <small>1. 模擬志願選填 2. 正式志願選填(免試) 3. 個別序位區間查詢 4. 列印報名表</small>	 個別 報名學生 <small>1. 多元學習表現積分查詢 2. 正式志願選填(免試) 3. 個別序位區間查詢 4. 列印報名表</small>
--	---	---	---	--

4. 選擇學校，輸入帳號、密碼及驗證碼，並點選登入按鈕。

帳號：身分證字號。範例：A123456789。

密碼：預設為身分證後四碼+出生月日，共 8 碼。

驗證碼：由數字與英文組合。依頁面顯示驗證碼圖片內容輸入，如圖片不清楚可點選更換。

login 集報學生端

❷

學校：

※可輸入【國中名稱】查詢

帳號：
身分證字號

密碼：
預設密碼為 身分證後四碼 + 出生月日四碼 共八碼
(ex: 67890101)

驗證碼： 重新整理
(不分大小寫)

[忘記密碼](#)

國民教育十二年，適性學習展笑顏
國教十二學習樂，未來看我展特色
優質國教十二年，適性揚才路多元
優質國教十二年，齊心踏步邁向前
邁向國教十二年，開創教育新紀元

修改密碼

* * * 貼心提醒 * * *

- 修改登入密碼，確定儲存後，系統會自動登出，請以新密碼再次登入系統。

1. 點選【系統管理】裡的【修改密碼】

2. 原密碼：輸入原登入密碼。

新密碼、確認密碼：輸入要更改的密碼。

Email：輸入常用電子信箱。當您忘記登入密碼時，系統可透過帳號密碼登入頁面的忘記密碼功能，寄送登入密碼給您。

3. 點選「儲存」按鈕。

(三) 忘記密碼

當您忘記登入密碼時，請洽詢國中承辦人員或宜蘭區免試入學委員會協助將密碼還原預設密碼。

基於安全性考量，當您被還原預設密碼後，請儘速登入並修改密碼，修改完成系統會自動登出，請再以新密碼登入，始可執行其他功能之操作。



(四) 資訊安全宣告

4. 請先瀏覽過資訊安全宣告的內容

5. 勾選 我已閱讀並接受上述內容。

6. 點選「確定送出」按鈕。

資訊安全宣告

1

非常歡迎您光臨「高級中等學校免試入學報名及志願分發系統平台」(以下簡稱本網站)，為了讓您能夠安心的使用本網站的各項服務與資訊，特此向您說明本網站的資訊安全政策如下：

適用範圍

- 以下的網站安全政策，適用於您在本網站瀏覽時，所涉及的個人資料蒐集、運用與保護，但不適用於本網站以外的相關連結網站，也不適用於非本網站所委託或參與管理的人員。
- 凡經由本網站連結之其它網站，均有其專屬之隱私權保護與資訊安全政策，概與本網站無關，本網站亦不負任何連帶責任。當您在這些網站時，關於個人資料的保護，適用各該網站的隱私權政策。

個人資料的蒐集與使用方式

- 本網站會記錄一般瀏覽時的相關行徑，包括使用者上站的IP位址、使用時間、使用的瀏覽器、瀏覽及點選資料記錄等，此記錄為內部應用，決不對外公布。
- 本網站所收集的個人資料，會對其個人或全體資料作分析，以利提昇本網站的服務品質與學術研究，。
- 本網站不主動寄送任何電子郵件。若您收到偽造本網站寄送的廣告或垃圾郵件，請諒解此部分並非本網站所能控制範圍，也無法負擔任何責任。

網站安全維護與規範

2 ☒ 我已閱讀並接受上述內容

3 確定送出

二、 免試志願選填功能

* * * 貼心提醒 * * *

- 模擬選填志願期間，登入志願選填頁面，務必先完成適性輔導問卷填報，才可使用其它功能。
- 建議選填過程中，每隔一段時間按下「儲存志願」按鈕，以避免停電等情況導致所選志願遺失。
- 選填完畢，務必按下「儲存志願」按鈕，並至「查詢我的志願資料」頁面確認您選擇的志願及排序。
- 志願選填開放期間尚未列印報名表前，可無限次修改志願及變更順序。
- 安全性考量，在選填志願期間若要離開位置，務必先登出。

(一) 適性輔導問卷調查

模擬選填志願期間，登入志願選填頁面，務必事先完成適性輔導問卷填報，才可進行志願選填。

適性輔導問卷

109年第一次志願選填問卷

一、我生涯(選填志願)諮詢對象：(可複選)

☐ A導師 ☐ B輔導老師 ☐ C學科教師 F(請輸入學科)

☐ D學校行政人員 ☐ E家長 ☐ F親戚或長輩 ☐ G同學(學長姐) ☐ H兄弟姐妹 ☐ I其他 (請輸入對象) ☐ J無

二、我生涯(選填志願)考慮的因素：(請依優先順序複選至少3個選項)

考慮因素：尚未選擇

因素	選項
個人因素	<input type="checkbox"/> A學業表現 <input type="checkbox"/> B志向(專長能力) <input type="checkbox"/> C生涯興趣 <input type="checkbox"/> D工作環境 <input type="checkbox"/> E人格特質 <input type="checkbox"/> F健康狀況
環境因素	<input type="checkbox"/> G家庭經濟狀況 <input type="checkbox"/> H家人期望 <input type="checkbox"/> I社會潮流與評價 <input type="checkbox"/> J通勤距離及時間
資料因素	<input type="checkbox"/> K生涯諮詢結果 <input type="checkbox"/> L學校入學管道與方式 <input type="checkbox"/> M學校多元社團及發展特色 <input type="checkbox"/> N未來升學就業管道
其他	<input type="checkbox"/> O(請自填) <input type="text"/> (請輸入考慮因素)

三、我認為我生涯評估結果是：(單選)

☐ A學術傾向 ☐ B技能傾向(請詳填第四題) ☐ C生涯未定向 ☐ D特殊專長傾向(專科型高中或特色班) ☐ E中正型校

四、我的評估結果為技能傾向，適合我的職群為：(請複選1-5個職群)

類別	群組名稱
工業類	A機械群 B動力機械群 C電機與電子群 D化工群 E土木與建築群
商業類	F商業與管理群 G外語群
農業類	H農業群 J食品群
家事類	K家政群 L餐旅群
海事水產類	M水產群 N海事群
藝術與設計類	O藝術群 H設計群
其他類	P醫護類

五、經過這次志願選填的過程，你(妳)還想要知道與了解的是：(請依優先順序複選3個以上)

考慮因素：尚未選擇

☐ A各職升學管道的資訊

☐ B高中職、五專各群科要學習的內容

☐ C高中職、五專各群科的未來進路

☐ D家裡附近高中職、五專是否為優質學校

☐ E自己的興趣和志向

☐ F自己在學科能力的表現

☐ G自己在社團比賽的積分

☐ H父母的想法或期待

☐ I老師(含導師)的想法或期待

☐ J其他同學志願選擇的情形

☐ K其他

六、你(妳)會不會參加特色招生方式入學？(單選)

☐ A會 ☐ B不會

七、如果會參加，你(妳)會參加：(單選，第六題選擇「B」者免填)

☐ A學術類 ☐ B專業群科類 ☐ C藝才類 ☐ D體育班 ☐ E科學班 ☐ F其他

儲存



(二) 查詢比序項目積分資料

* * * 貼心提醒 * * *

- 本功能於本免試入學委員會公告查詢時間才可使用。
- 請先設定網頁可顯示彈出式視窗功能，才可使用。

點選「志願選填相關作業」裡之【基本資料與比序項目積分查詢】。
系統會另開彈跳視窗自動下載超額比序積分資料，檔案類型為 PDF，
建議使用 Adobe Reader 軟體開啟。



檔案建置完成 100%且下載完畢時，請選擇「在資料夾中顯示」開啟本檔案。以下為 Google 瀏覽器操作之畫面示例：

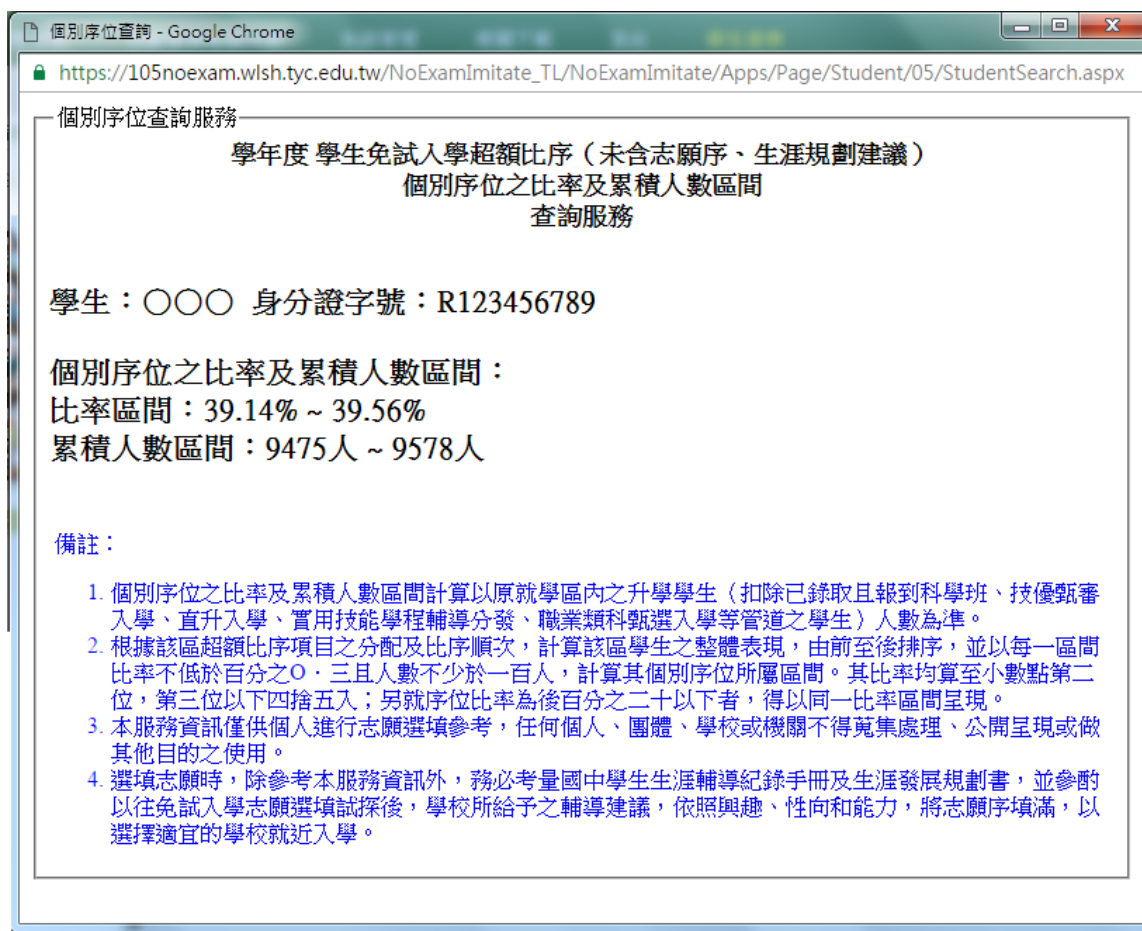
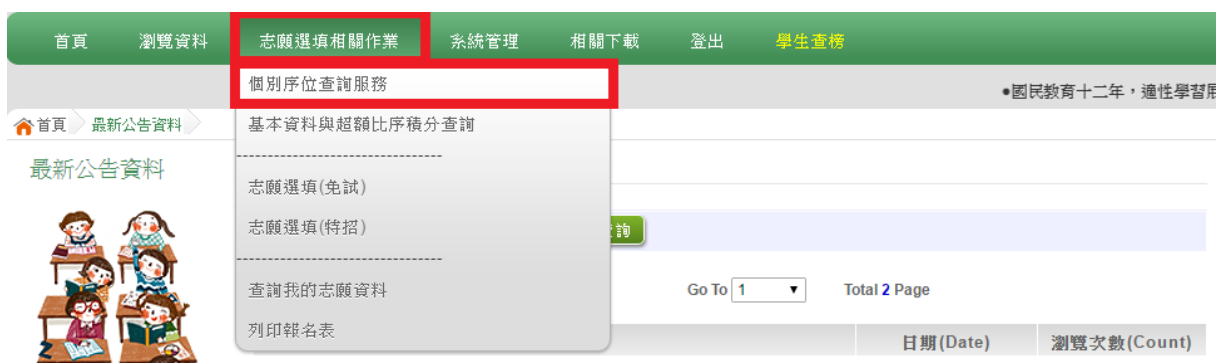


(三) 個別序位查詢服務

* * * 貼心提醒 * * *

- 本功能於本免試入學委員會公告查詢時間才可使用。
- 請先設定網頁可顯示彈出式視窗功能，才可使用「個別序位查詢服務」。

點選【志願選填相關作業】裡之【個別序位查詢服務】。





(四) 免試志願選填

點選【志願選填相關作業】裡之【志願選填(免試)】。

1. 首先閱讀注意事項。
2. 選擇免試欲加入科組：下拉選單選擇學校、科組、學校序。
3. 點選【加入】按鈕。
4. 調整排序。
5. 點選【儲存志願】按鈕。

注意事項 ①

1. 本功能必須使用『IE 9』、『Chrome 5』版本以上。(點擊下載最新Chrome瀏覽器)
2. 可透過條件篩選出對應學校及科系。
3. 選擇學校及科系並按下『加入』按鈕，加入志願。
4. 經確認志願區裡『志願』及『排序』無誤後，請按下『儲存志願』按鈕儲存志願。
5. 點擊『學校科組名稱』可查閱科組資訊。
6. 請記得每隔一段時間按下『儲存志願』按鈕，以避免所選志願遺失。

志願選填 ②

條件：請選擇地區▼ 請選擇類別▼ 請選擇公私立▼ 請選擇群組▼

免試欲加入科組：請選擇學校▼ 請選擇科組▼ 插入到第3項學校序▼ **加入 ③**

免試 **2個/40個** 分數計算說明

儲存志願 ⑤

流水號	學制	志願序	學群	學校科組	總積分	移動 ④	快速移動志願序 (目標流水號)	資訊	刪除
1	高中高職	1	學術群(普通科)	000000 國立測試高中 101 普通科	54.19 i	↑ ↓	<input type="text"/> GO	i	🗑️
2	高中高職	2	動力機械群	000001 國立測試高農 205 農業機械科	52.19 i	↑ ↓	<input type="text"/> GO	i	🗑️

已選填志願數

該項總積分的計算說明

該項科組資訊

點選「垃圾桶」按鈕，即可刪除志願。

※ 條件篩選功能說明 ※

(1) 條件篩選

下拉選單選擇地區、類別和公立或私立及群組。此時欲加入科組會依您篩選條件列出符合之學校，請選擇學校，再選擇科組（可一次全選），再選擇插入到第幾項學校序，再點選【加入】按鈕，加入後的學校序會依序遞增。（此時所選志願僅暫存於頁面上，並未儲至系統裡。）

(2) 模糊條件篩選

下拉選單選擇地區、類別或公立或私立或群組。此時欲加入科組會依您篩選條件列出符合之學校，請選擇學校，再選擇科組（可一次全選），再選擇插入到第幾項學校序，再點選【加入】按鈕，加入後的學校序會依序遞增。（此時所選志願僅暫存於頁面上，並未儲至系統裡。）

(3) 欲加科系篩選

直接在欲加入科組選擇想要之學校，再選擇科組（可一次全選），再點選【加入】按鈕，加入後的學校序會依序遞增。（此時所選志願僅暫存於頁面上，並未儲至系統裡。）

※ 排序功能說明 ※

(1) 志願序上下移動

點選上或下按鈕，即可上下移動學校序。

志願序	類別	學群	學校科組	原始總積分	移動	快速移動志願序	資訊	刪除
1	高中高職	學術群(普通科)	000000 測試高中 101 普通科	18	 	<input type="text"/> GO		
2	高中高職	學術群(普通科)	111111 測試高中2 101 普通科	18	 	<input type="text"/> GO		

(2) 快速移動學校序

輸入目標學校序，再點選【Go】按鈕。

學校序	刪除	移動	快速移動	學校名稱	總積分	科組序	學校科組	移動	刪除
1		 	<input type="text"/> GO	011309 財團法人測試高中	90	1	101 普通科	 	
						2	305 資訊科	 	
						3	404 資料處理科	 	

學校序	刪除	移動	快速移動	學校名稱	總積分	科組序	學校科組	移動	刪除
2		 	<input type="text"/> GO	010301 國立測試中學	90	1	109 綜合高中	 	

(五) 查詢我的免試志願資料

※ 免試志願選填完畢，務必點選「查詢我的志願資料」確認您所選填儲存的志願及排序。

點選【志願選填相關作業】裡的【查詢我的志願資料】。

[首頁](#) > [查詢我的志願資料](#)

[查詢我的志願資料](#)
[注意事項](#)



志願選填結果

資料最後修改時間	xxxx/12/2 下午 04:35:40
基本資料	
就讀學校	測試國中
班級	01
座號	01
學號	1040001
姓名	測試學生
性別	男
志願順序	
第1志願學校	
1. 私立○○高中 - 普通科	
2. 私立○○高中 - 汽車科	
3. 私立○○高中 - 資訊科	



(六) 列印報名表(草稿)

* * * 貼心提醒 * * *

- 學生報名表(草稿)，"非正式"報名用表件，僅為參考之用。
- 「正式報名表」按鈕一旦點選，就不可再修改志願。

本系統提供已選填志願學生列印報名志願表(草稿)功能，以提供學生及家長討論確認。

1. 點選【志願選填相關作業】裡的【列印報名表(草稿)】。



2. 點選【列印「草稿」】按鈕。



(七) 查詢報名狀態

學生將報名表交給國中端後，可從此功能來確認舉辦免試的主辦學校是否收到報名表。

點選【志願選填相關作業】裡的【查詢報名狀態】。



(八) 學生線上查榜功能

開放線上查榜期間，平臺提供有學生查榜功能。

點選該區免試入學系統的【該區免試學生查榜】，即可進入查榜畫面，輸入畫面提示項目，再點選查詢按鈕。

